

Programa ineco **RURALTIC**

El calendario del móvil

Nómadas de INECO en Villahoz – Burgos

Marzo 2023

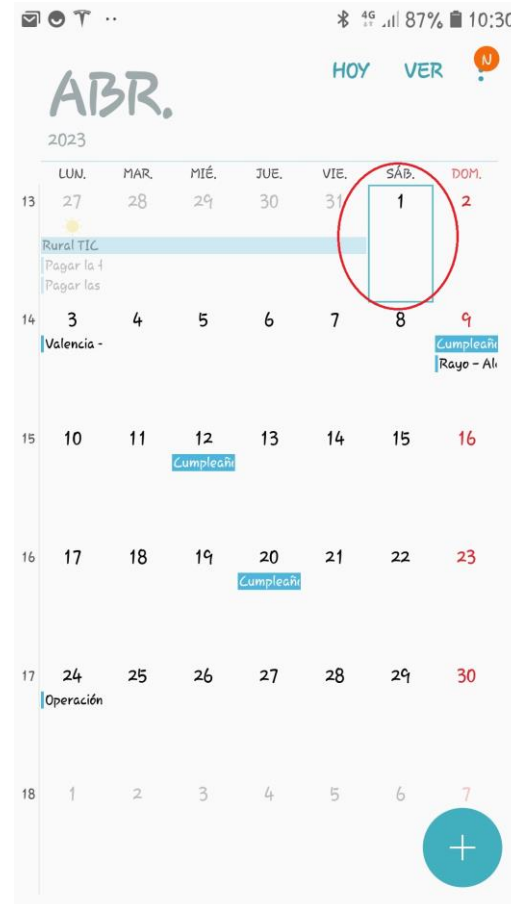


El calendario en teléfonos ANDROID



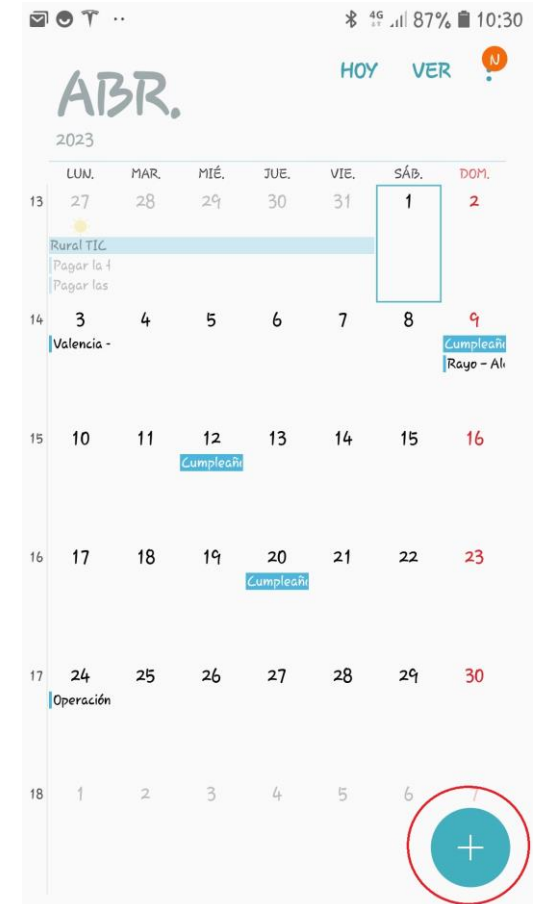
Seleccionar la aplicación
"Calendario".

1



Seleccionar la fecha en la que
se quiere añadir la nueva cita
o el nuevo evento.

2



Pulsar en el signo "+" para
agregar una nueva cita o
nuevo evento en la fecha
seleccionada.

3

Cancelar GUARDAR

Título

Todo el día ☐

Inicio sáb., 15 abr. 8:00

Fin sáb., 15 abr. 9:00

Mis calendarios

Añadir recordatorio AÑADIR

Ubicación MAPA

Notas

Repetir Nunca

Zona horaria (GMT+01:00) hora estándar de Europa central

Pulsar en la fecha de inicio o en la de fin para seleccionar el principio y el fin de la cita.

4

Cancelar GUARDAR

INICIO FIN

MARZO DE 2023

LUN.	MAR.	MIÉ.	JUE.	VIE.	SÁB.	DOM.
27	28	1	2	3	4	5
6	7	8	9	10	11	12
13	14	15	16	17	18	19
20	21	22	23	24	25	26
27	28	29	30	31	1	2
3	4	5	6	7	8	9

6 58

7 59

8 : 00

9 01

10 02

Cancelar HECHO

Seleccionar la fecha y la hora deseada, tanto de "INICIO" como de "FIN" y pulsar "HECHO".

5

Cancelar GUARDAR

Título

Todo el día ☒

Inicio sáb., 15 abr. 8:00

Fin sáb., 15 abr. 9:00

Mis calendarios

Añadir recordatorio AÑADIR

Ubicación MAPA

Notas

Repetir Nunca

Zona horaria (GMT+01:00) hora estándar de Europa central

Se puede programar una cita para que la duración sea el día completo.

6

Para que el teléfono recuerde al usuario que se aproxima una cita o un evento, debe pulsar en "AÑADIR".

7

Se selecciona la antelación con la cual el teléfono emitirá una alerta (sonora y con un mensaje en pantalla) al usuario.

8

Es posible programar un recordatorio con cualquier antelación, de manera personalizada.

9

SCREENSHOT 10: The 'Repetir' (Repeat) option is highlighted with a red circle. The screen shows the 'Título' field, a toggle for 'Todo el día', start and end times for Saturday, April 15th (8:00 to 9:00), and various other settings like 'Mis calendarios', 'Añadir recordatorio', 'Ubicación', 'Notas', and 'Zona horaria'.

Se puede programar un evento en varios días, de forma automática. Hay que pulsar en "Repetir".

10

SCREENSHOT 11: The 'Repetir' (Repeat) options are shown, with 'Nunca' (Never) selected and circled in red. The options include 'Nunca', 'A diario', 'Semanalmente', 'Mensualmente', 'Anualmente', and 'Personalizar'. The 'Duración' (Duration) is set to 'Siempre' (Always).

Se selecciona la frecuencia con la que se desea que el teléfono programe la cita.

11

SCREENSHOT 12: The 'Intervalo de repetición' (Repeat interval) dialog box is shown, with 'Diariamente' (Daily) selected and circled in red. The interval is set to 'Cada 1 día' (Every 1 day). The 'HECHO' (Done) button is also circled in red.

Es posible programar una frecuencia con cualquier periodicidad, de manera personalizada.

12

Cancelar GUARDAR

Título

Todo el día

Inicio sáb., 15 abr. 8:00
Fin sáb., 15 abr. 9:00

Mis calendarios

Añadir recordatorio AÑADIR

Ubicación MAPA

Notas

Repetir
Nunca

Zona horaria
(GMT+01:00) hora estándar de Europa central

Si el evento tiene lugar en algún lugar, se puede seleccionar la ubicación desde el mapa o registrarla directamente.

13

Cancelar GUARDAR

Título

Todo el día

Inicio sáb., 15 abr. 8:00
Fin sáb., 15 abr. 9:00

Mis calendarios

Añadir recordatorio AÑADIR

Ubicación MAPA

Notas

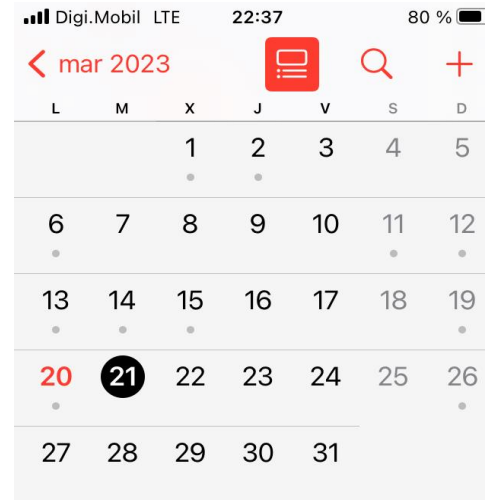
Repetir
Nunca

Zona horaria
(GMT+01:00) hora estándar de Europa central

Se pulsa en "GUARDAR" y la cita queda guardada.

14

El calendario en teléfonos IOS



No hay eventos

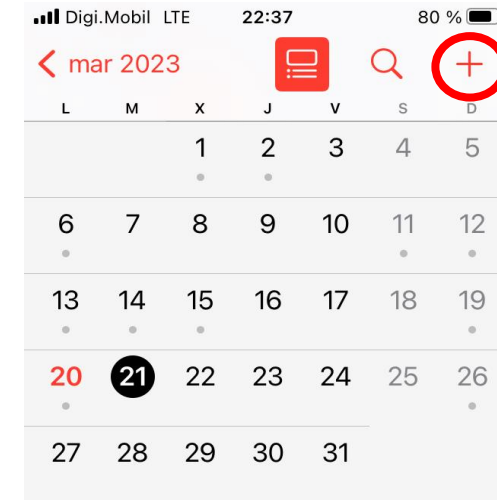
Hoy Calendarios Entrada

Seleccionar la aplicación
"Calendario".

1

Seleccionar la fecha en la que
se quiere añadir la nueva cita
o el nuevo evento.

2



No hay eventos

Hoy Calendarios Entrada

Pulsar en el signo "+" para
agregar una nueva cita o
nuevo evento en la fecha
seleccionada.

3

Cancelar Nuevo evento Añadir

Título

Ubicación o videollamada

Todo el día ☐

Empieza
21 mar 2023 22:00

Termina
21 mar 2023 23:00

Tiempo de viaje No

Repetir Nunca

Escribir el Título y Ubicación de la cita o nuevo evento.

4

Cancelar Nuevo evento Añadir

Prueba para crear cita o nuevo evento

Hospital Álvaro Cunqueiro
Estrada Clara Campoamor, 341, 3621...

Todo el día ☐

Empieza
21 mar 2023 16:00

Termina
21 mar 2023 17:00

Tiempo de viaje No

Repetir Nunca

Seleccionar la fecha y la hora deseadas, tanto de "INICIO" como de "FIN".

5

Cancelar Nuevo evento Añadir

Prueba para crear cita o nuevo evento

Hospital Álvaro Cunqueiro
Estrada Clara Campoamor, 341, 3621...

Todo el día ☒

Empieza
21 mar 2023

Termina
21 mar 2023

Repetir Nunca

Se puede programar una cita para que la duración sea el día completo pulsando el botón.

6

Cancelar Nuevo evento Añadir

Prueba de crear una cita con alarma

Ubicación o videollamada

Todo el día ☐

Empieza
21 mar 2023 22:00

Termina
21 mar 2023 23:00

Tiempo de viaje No

Repetir Nunca

Se puede programar un evento en varios días, de forma automática. Hay que pulsar en "Repetir".

7

✓ Nunca

Todos los días

Todas las semanas

Cada 2 semanas

Todos los meses

Todos los años

Personalizado

Repetir Nunca

Invitados No

Aviso No

Se selecciona la frecuencia con la que se desea que el teléfono programe el evento.

8

Cancelar Nuevo evento Añadir

Empieza
21 mar 2023 22:00

Termina
21 mar 2023 23:00

Tiempo de viaje No

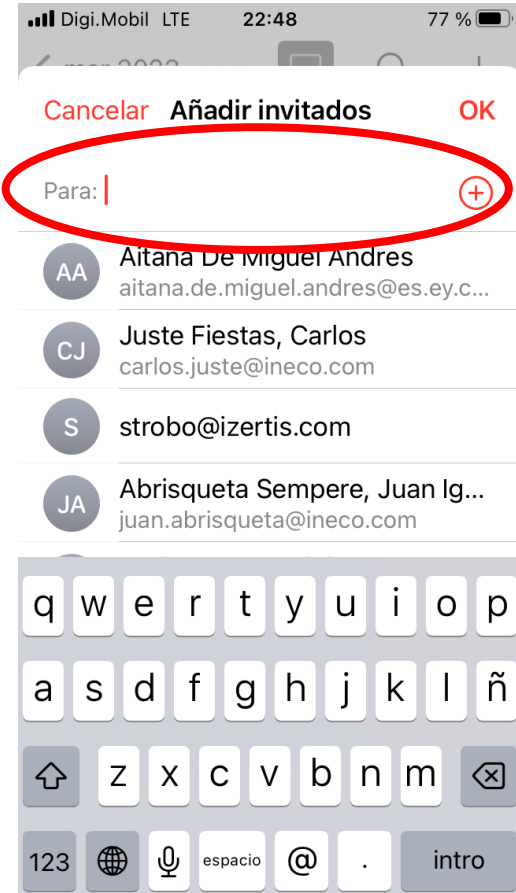
Repetir Nunca

Invitados 1

Aviso No

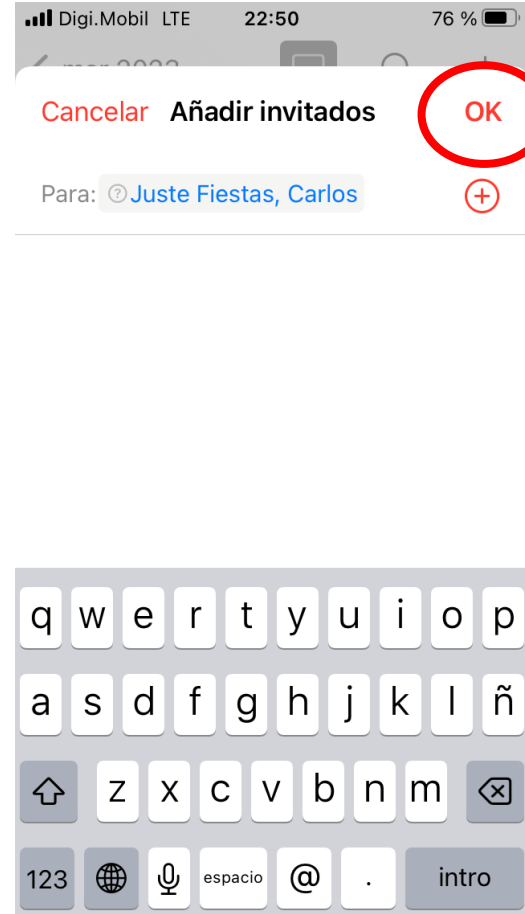
Pulsar "Invitados" en el caso del evento.

9



Se deberá registrar o seleccionar la dirección de correo electrónico de la persona que participará en el evento.

10



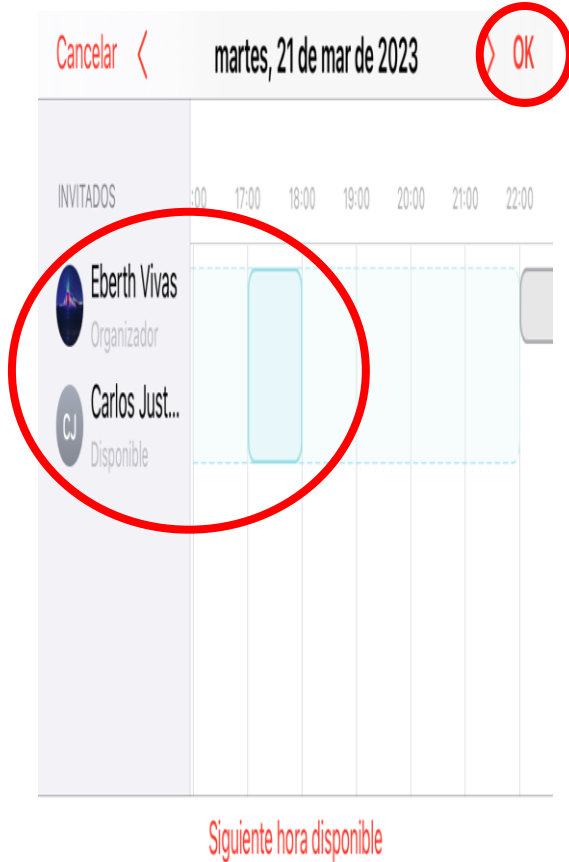
Luego de registrar la dirección de correo electrónico deberá pulsar OK.

11



Se puede verificar si la persona tiene disponibilidad para el evento.

12



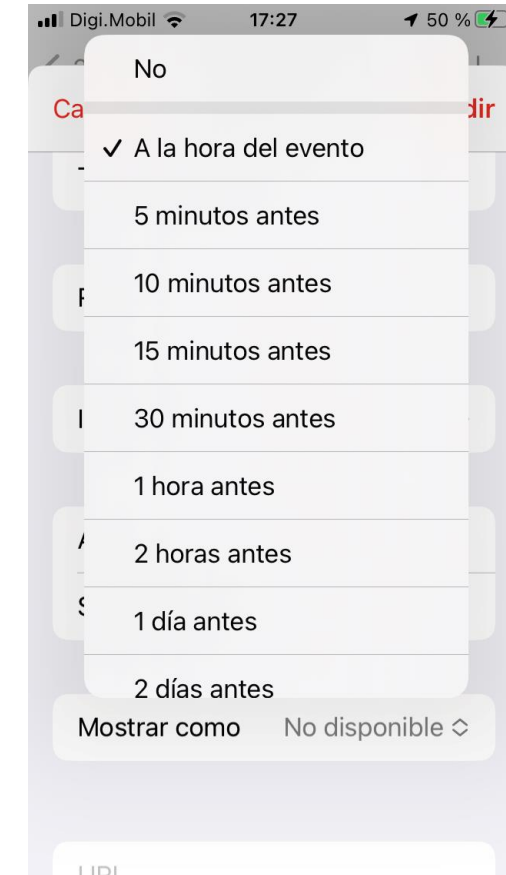
Vista la disponibilidad y estando todo disponible, pulsamos Ok.

13



Se puede recibir avisos de recordatorio del evento pulsando.

14



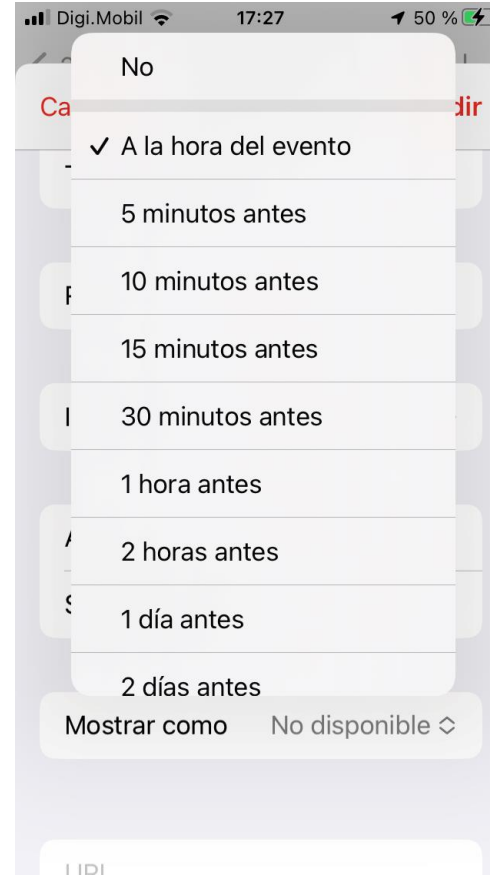
Se selecciona la frecuencia con la que se desea que el teléfono le avise el evento.

15



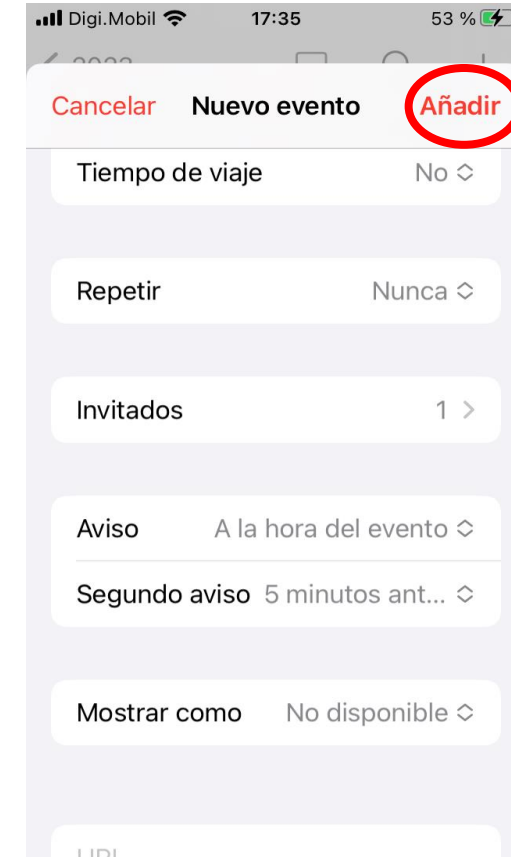
Se puede recibir el segundo aviso recordatorio del evento.

16



Se selecciona la frecuencia con la que se desea que el teléfono le avise del segundo evento.

17



Se pulsa en "AÑADIR" y la cita o evento queda guardada.

18

Programa ineco **RURALTIC**

**¡Gracias por
vuestra
participación!**

